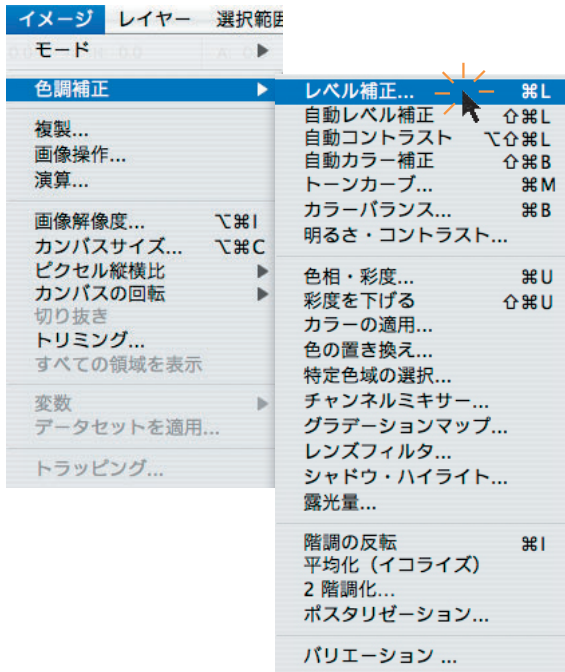


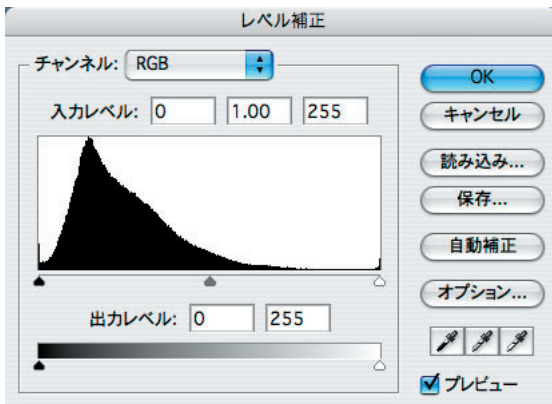
## 5-9 レベル補正とトーンカーブの操作画面の表示方法

画像の色調補正にはいろいろな方法があるが、使用頻度の高いのが「レベル補正」と「トーンカーブ」だ。これらの操作画面を表示する方法を確認しておこう。

### レベル補正の表示方法

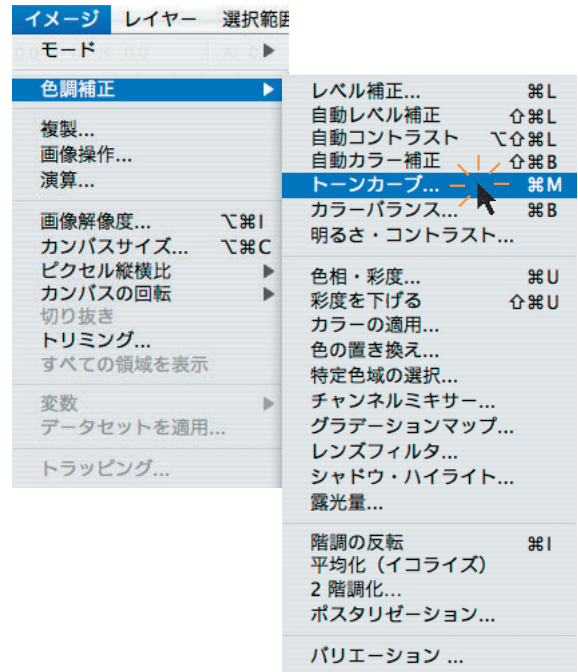


①メニューバーから [イメージ] → [色調補正] → [レベル補正] をクリックする。

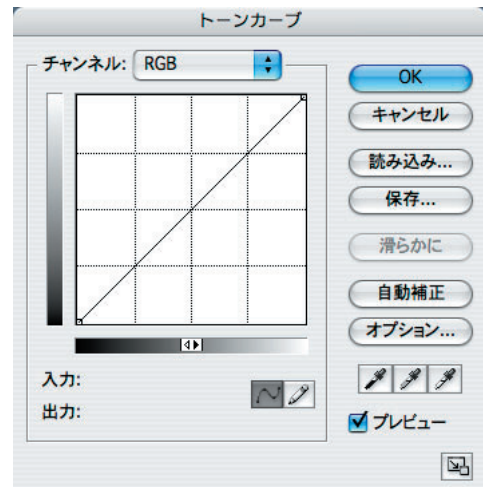


②「レベル補正」の設定画面が表示される。

### トーンカーブの表示方法



①メニューバーから [イメージ] → [色調補正] → [トーンカーブ] をクリックする。



②「トーンカーブ」の設定画面が表示される。